

  
2020 -09- 07  
LULEÅ

2020-09-03

Kommuninvest Ekonomisk förening  
Samtliga medlemmar  
Region Norrbotten

2020 -09- 07

Dnr. 01273-2020

## Kapitaliseringen av Kommuninvest Ekonomisk förening

### 1 Bakgrund

Vid föreningsstämman 16 april 2020 beslutades om förändrade stadgar för Kommuninvest Ekonomisk förening. Förändringarna avsåg främst medlemmarnas insatskapital och Kommuninvests fortsatta kapitalisering. Därutöver lämnades även förslag till förändringar i sammansättning av ledamöter valberedningen i föreningen och lekmanarevisorerna uppdrag.

### 2 Beslutade förändringar av medlemmarnas insatskapital

Under 2018 startade Kommuninvest Ekonomisk förening (Föreningen) och Kommuninvest i Sverige AB (Bolaget) en utredning kring kapitalbehov, kapitalisering och kapitalmål. Med antaganden om kommunernas och regionernas investeringsbehov, Kommuninvests egen utlåningsprognos och ett antagande om en viss successiv ökning av antalet medlemmar, så beslutade föreningsstämman om ändringar för att möjliggöra Kommuninvests fortsatta kapitalisering och uppnå de krav som de regulativa myndigheterna har på kravet av att hålla kapital mot risken för alltför låg bruttosoliditet. Kommuninvest, såväl Koncernen som Bolaget, har ett kapitalbehov motsvarande minst 1,0 procent i bruttosoliditetsgrad inklusive utlåningen.

Sammanfattningsvis beslutade stämman 2020 följande avseende den framtida kapitaliseringen av Kommuninvest.

- En kapitaliseringsperiod är fyra år. För varje kapitaliseringsperiod beslutar föreningsstämman om en kapitaliseringsplan för de kommande fyra åren. Beslutet vid föreningsstämman 2020 avser åren 2021 till 2024.
- En gemensam och enhetlig nivå på insatskapital för alla medlemmar.
- Det ska dock inte uteslutas att någon eller några av våra nuvarande medlemmar inte har möjlighet att kortsiktigt kunna betala in nytt insatskapital. Därför beslutade föreningsstämman att i stadgarna införa en undantagsbestämmelse som ger föreningsstyrelsen möjlighet att av särskilda skäl ge tillfällig dispens till

Kommuninvest i Sverige AB (publ). Org nr: 556281-4409. Styrelsens säte: Örebro

Kommuninvest Ekonomisk förening. Org nr: 716453-2074. Styrelsens säte: Örebro

Kommuninvest Fastighets AB. Org nr: 556464-5629. Styrelsens säte: Örebro



## KOMMUNINVEST

Svenska kommuner och regioner i samverkan

den medlem som efter ansökan inte anser sig ha möjlighet att betala upp till en högre insatsnivå. Föreningsstyrelsen kan endast ge dispensen under den period som kapitalplanen omfattar, dvs. de kommande fyra åren.

- Stämmobeslutet innebär att insatskapitalet för kommuner successivt ökar från 900 till 1300 kronor per invånare år 2021 till 2024.

<u>Insatskapital för kommuner</u>	<u>År</u>
1000 kr/invånare	2021
1100 kr/invånare	2022
1200 kr/invånare	2023
1300 kr/invånare	2024

Beloppen för regionerna justeras i enlighet med nuvarande regler, dvs regionernas insatskapital ska vara *en femtedel* av kommunernas insatskapital, vilket ger en kapitalinsats enligt följande:

<u>Insatskapital för regioner</u>	<u>År</u>
200 kr/invånare	2021
220 kr/invånare	2022
240 kr/invånare	2023
260 kr/invånare	2024

- Första inbetalning av nytt insatskapital sker året efter stämmobeslutet, dvs. första gången 2021. Inbetalningen ska vara genomförd senast vid halvårsskiftet respektive år. Avisering av inbetalning sker genom Kommuninvests försorg.
- Förlagslånet avvecklas. 2010 upptog föreningen av dåvarande medlemmar ett förlagslån om 1 miljard kronor. Nuvarande lagstiftning ställer nya krav om vilken typ av kapital som kan ingå i kapitalbasen, vilket förlagslånet numera inte gör.

Föreningen har enligt lånevillkoren rätt att lösa förlagslånet i förtid, vilket också föreningsstämman beslutade.

Samtliga de kommuner som var medlemmar 2010 tecknade förlagslånet. Förlagslånet kommer att utbetalas kontant till samtliga medlemmar som tecknade lånet.

*Utbetalning av förlagslånet sker till det konto som respektive medlem har anmält att räntan på förlagslånet betalas till.*

*Samtliga medlemmar som tecknat förlagslånet erbjuds att inbetala motsvarande belopp som insatskapital till Kommuninvest Ekonomisk förening.*

I bilaga 2 framgår beloppet som utbetalas till de medlemmar som tecknat förlagslånet och som efter utbetalningen kan inbetalas till Kommuninvest som insatskapital.



- Nuvarande återbäring till medlemmarna förändras. Givet stämmobeslutet om en enhetlig insatsnivå för alla medlemmar, så tas den s.k. återbäringstrappan bort, eftersom den då till stor del spelat ut sin roll. Ny modell tillämpas första gången på återbäringen avseende 2020, dvs. efter stämman 2021.

För en mer utförlig redovisning av stämmobesluten hänvisas till stämmohandlingarna.

<https://kommuninvest.se/wp-content/uploads/2020/03/Föreningsstämmohandlingar-2020.pdf>

### **3 Tidsplan**

Följande tidsplan gäller för den fortsatta kapitaliseringen av Kommuninvest och medlemmarnas insatser.

30 september 2020	Utbetalning av förlagslånet till berörda medlemmar.
20 november 2020	Frivillig inbetalning till Kommuninvest av det belopp som motsvarar förlagslånet. <i>20 november är sista och rekommenderad inbetalningsdag.</i> (Se även ovan om konto som förlagslånet utbetalas till.)
30 juni 2021 (senast)	Obligatorisk inbetalning av insatskapital till Kommuninvest enligt stämmobeslut. Avisering sker under maj månad 2021.
30 juni 2022 (senast)	Obligatorisk inbetalning av insatskapital till Kommuninvest enligt stämmobeslut. Avisering sker under maj månad 2022.
30 juni 2023 (senast)	Obligatorisk inbetalning av insatskapital till Kommuninvest enligt stämmobeslut. Avisering sker under maj månad 2023.
30 juni 2024 (senast)	Obligatorisk inbetalning av insatskapital till Kommuninvest enligt stämmobeslut. Avisering sker under maj månad 2024.

### **4 Bilagor**

Bifogat två bilagor enligt önskemål från medlemmarna.

Bilaga 1 anger, som förslag, missiv och beslutsformuleringar som kan användas av medlemmarna när respektive fullmäktige eller styrelse beslutar om insatskapital samt förlagslånets hantering och dess återbetalning till Kommuninvest.

Bilaga 2 anger den inbetalning av insatskapital som respektive medlem ska bidra med respektive år fram till 2024. Av bilagan framgår också förlagslånet för respektive medlem och hur mycket som återstår att inbetala i insatskapital respektive år om förlagslånet under hösten 2020 inbetalas som insatskapital till Kommuninvest.



# KOMMUNINVEST

*Svenska kommuner och regioner i samverkan*

## 5 Övrigt

Som redovisats ovan erbjuds alla medlemmar som deltog i förlagslånet att betala in motsvarande summa till Kommuninvest som insatskapital. **I det fall medlemmen har för avsikt att inte betala in motsvarande summa till Kommuninvest ska medlemmen informera Kommuninvest om detta.**

Vi önskar erhålla er inbetalning av insatskapital motsvarande förlagslånet och kommande insatskapital åren 2021 till 2024 insatt på bankgiro 5060 – 5963 eller insatt på Kommuninvest Ekonomisk förenings konto hos Nordea, kontonummer 748 556 8.

Eventuella frågor kan ställas till Ulf Bengtsson på [ulf.bengtsson@kommuninvest.se](mailto:ulf.bengtsson@kommuninvest.se) alternativt 070-340 39 83.

KOMMUNINVEST EKONOMISK FÖRENING

Tomas Werngren  
Verkställande direktör

Ulf Bengtsson  
Styrelsens sekreterare



2020-09-03

[Ange kommun]

## Angående återbetalning av förlagslån och inbetalning av kapitalinsats till Kommuninvest Ekonomisk förening

### Bakgrund

Om Kommuninvest

[Ange kommun] är medlem i Kommuninvest Ekonomisk förening ("Föreningen"). Föreningen är en medlemsorganisation som utifrån en kommunal värdegrund företräder den kommunala sektorn i finansieringsfrågor.

Upplånings- och utlåningsverksamheten bedrivs i det av Föreningen helägda dotterbolaget Kommuninvest i Sverige AB (publ) ("Kommuninvest"). Kommuninvests kreditvärdighet bärs upp av en solidarisk borgen från medlemmarna, vilken bidrar till att göra Kommuninvest till en attraktiv motpart för kvalificerade investerare och finansiella institutioner.

### Återbetalning av förlagslån

I november 2010 upptog Föreningen förlagslån från medlemmarna omfattande 1 miljard kronor. Syftet med förlagslånen var att efter finanskrisen snabbt höja nivån på kapital i Kommuninvest i avvaktan på att kapitalet genom medlemsinsatser ökat till de nivåer som krävs av Finansinspektionen. Föreningen har därför använt lånebeloppet till att finansiera ett separat förlagslån från Föreningen till Kommuninvest. Samtliga dåvarande medlemmar deltog i förlagslånen. Villkoren för förlagslånen bifogas som Bilaga 1 ("Lånevillkoren").

[Ange kommun]s förlagslån till Föreningen uppgår per den [datum] till [belopp] kronor, jämte ränta.

Genom regeländringar får det befintliga förlagslånet till Kommuninvest inte längre inräknas in i kapitalbasen, vilket innebär att det inte längre fyller den tänkta funktionen att bidra till kapitaliseringen av Kommuninvest. Förlagslånen har därför diskuterats internt och vid medlemssamråd. Diskussionerna har resulterat i att det befintliga förlagslånet från Föreningen till Kommuninvest har sagts upp och återbetalats till Föreningen. Till följd härav, och i enlighet med punkt 4.3 i Lånevillkoren, har även förlagslånen från medlemmarna till Föreningen sagts upp av Föreningen. Förlagslånen ska därför återbetalas till medlemmarna.

Kommuninvest i Sverige AB (publ). Org nr: 556281-4409. Styrelsens säte: Örebro

Kommuninvest Ekonomisk förening. Org nr: 716453-2074. Styrelsens säte: Örebro

Kommuninvest Fastighets AB. Org nr: 556464-5629. Styrelsens säte: Örebro



## KOMMUNINVEST

Svenska kommuner och regioner i samverkan

Eftersom Kommuninvest de kommande åren behöver tillföras nytt kapital erbjuds samtliga medlemmar som bidragit till förlagslånen att omedelbart använda sin del av förlagslånen för att öka sin kapitalinsats till Föreningen och således inbetala motsvarande belopp till Föreningen i form av en kapitalinsats.

### Inbetalning av kapitalinsats

För medlemskap i Föreningen krävs att en medlem bidrar med en kapitalinsats genom en obligatorisk medlemsinsats. Tidigare fanns det två nivåer på denna kapitalinsats som medlemmarna kunde välja mellan. Det har därutöver varit möjligt att delta med en tilläggsinsats.

Vid föreningsstämman 2020 beslutades om en ändring av stadgarna så att en enda nivå på kapitalinsatsen i form av obligatorisk medlemsinsats ska gälla för samtliga medlemmar. Den nya nivån uppgår till 1 300 kronor per invånare för kommuner och 260 kronor per invånare för regioner, vilket samtliga medlemmar ska ha uppnått vid utgången av 2024. Den nya nivån har kopplats till en årlig trappa, där kravet ökar successivt under de kommande fyra åren enligt följande:

År	Kapitalinsats (kr/invånare) (kommun)	Kapitalinsats (kr/invånare) (region)
2020	900	180
2021	1 000	200
2022	1 100	220
2023	1 200	240
2024	1 300	260

Medlemmarna ska således, med start 2021, tillse att deras kapitalinsatser i Föreningen minst uppgår till ovan angivna belopp.

Det kommer därutöver, liksom tidigare, vara möjligt att i enlighet med stadgarna delta med en insats utöver ovan angivna insatsnivå, upp till ett belopp motsvarande 1 800 kronor per invånare för kommuner [360 kronor per invånare för regioner].

Medlemmarna har uttryckt önskemål om att Kommuninvest lämnar förslag till medlemmarna om en beslutsformulering avseende inbetalningen av kapitalinsats enligt ovan. Nedan återfinns därför ett förslag på beslutsformulering enligt vilket det återbetalade beloppet återförs som kapitalinsats i Föreningen.

I syfte att förenkla för medlemmarna har även efterfrågats beslutsformuleringar som möjliggör att medlemmen under de kommande fyra åren, till och med 2024, löpande inbetalar kapitalinsats i enlighet med ovan. Mot bakgrund av att medlemmarna önskar hantera de kommande besluten om inbetalningar på olika sätt har alternativa beslutsformuleringar tagits fram. Beslutsformuleringarna utgår från följande två alternativa situationer:

- (i) fullmäktige beslutar årligen om inbetalning av kapitalinsats i Föreningen; eller
- (ii) kommun- respektive regionstyrelse bemyndigas att besluta om inbetalning av kapitalinsats i Föreningen under de kommande fyra åren.



# KOMMUNINVEST

Svenska kommuner och regioner i samverkan

En kompletterande beslutsformulering har även tagits fram som möjliggör för kommun- respektive regionstyrelse att delegera till särskilt angiven person att verkställa besluten enligt ovan.

## Beslut

[Ange kommun] ska vidta följande åtgärder.

1. Fullmäktige ska fatta ett beslut med följande lydelse:

### Fullmäktige beslutar

Att [ange kommun] till Kommuninvest ekonomisk förening ("Föreningen") ska inbetala ett insatsbelopp om [ange belopp] kronor samt att [kommunstyrelsen/regionstyrelsen] bemyndigas att vidta de åtgärder som krävs med anledning av inbetalningen.

*Välj ett av följande alternativ:*

*Alternativ (i) - fullmäktige fattar årligen beslut om inbetalning av kapitalinsats i Föreningen under de kommande fyra åren:*

Att [kommunfullmäktige/regionfullmäktige] årligen ska besluta om ytterligare inbetalningar av kapitalinsats i Föreningen till följd av ökade krav på kapitalinsats under åren 2021, 2022, 2023 och 2024.

*Alternativ (ii) - kommun- respektive regionstyrelsen bemyndigas att besluta om inbetalning av kapitalinsats i Föreningen under de kommande fyra åren:*

Att [kommunstyrelsen/regionstyrelsen] bemyndigas att besluta om och vidta de åtgärder som krävs för inbetalning av kapitalinsats i Föreningen till följd av ökade krav på kapitalinsats under åren 2021, 2022, 2023 och 2024, upp till ett belopp motsvarande maximalt [ange belopp] per invånare.

*Eventuell kompletterande beslutsformulering:*

Att [kommunstyrelsen/regionstyrelsen] bemyndigas att utse särskilt angiven person att för [kommunstyrelsens/regionstyrelsens] räkning vidta de åtgärder som krävs med anledning av inbetalningarna enligt besluten ovan.

2. [Ange kommun] ska tillse att protokollet från fullmäktiges möte (innehållande beslutet enligt ovan) (inklusive anslagsbevis och lagakraftbevis) finns tillgängligt för Föreningen vid förfrågan.
3. [Komplettera med övriga praktiska instruktioner]



**KOMMUNINVEST**

*Svenska kommuner och regioner i samverkan*

Eventuella frågor på ovanstående kan ställas till undertecknad på  
**ulf.bengtsson@kommuninvest.se** eller 070 – 340 39 83.


Med vänlig hälsning

Ulf Bengtsson  
Föreningsstyrelsens sekreterare


Medlemsnamn	Aktuell insatsnivå			Insatsnivå 1000			Insatsnivå 1100			Insatsnivå 1200			Insatsnivå 1300		
	Aktuell insats inkl överinsats	Förärgslån	Aktuell insats inkl. överinsats och förärgslån	Att betala in exk förärgslån	Att betala om förärgslånet redan betalats in	Ny insatsnivå	Att betala in exk förärgslån	Att betala om förärgslånet redan betalats in	Ny insatsnivå	Att betala in exk förärgslån	Att betala om förärgslånet redan betalats in	Ny insatsnivå	Att betala in exk förärgslån	Att betala om förärgslånet redan betalats in	Ny insatsnivå
ALE KOMMUN	25 580 700,00	3 400 000	28 980 700	2 842 300	31 265 300	5 684 600	2 284 600	34 107 600	8 526 900	36 949 900	11 369 200	7 969 200	36 949 900	11 369 200	
ALINGSÅS KOMMUN	30 405 694,00	4 688 000	35 093 694	11 014 306	45 562 000	15 156 306	10 468 306	49 704 000	19 298 306	53 846 000	23 440 306	18 752 306	53 846 000	23 440 306	
ALVESTA KOMMUN	17 552 700,00	3 386 000	20 940 700	1 950 300	21 493 300	3 900 600	512 600	23 403 900	5 850 900	25 353 900	7 801 200	4 413 200	25 353 900	7 801 200	
ANEBY KOMMUN	5 883 300,00	1 100 000	6 983 300	653 700	7 190 700	1 307 400	207 400	7 844 000	1 961 100	8 698 100	2 614 800	1 514 800	8 698 100	2 614 800	
ARBOGA KOMMUN	12 267 900,00	2 088 000	14 355 900	1 363 100	14 994 100	2 726 200	638 200	16 357 200	4 089 300	17 200 300	3 366 400	5 452 400	17 200 300	3 366 400	
ARREPLÖGS KOMMUN	2 598 300,00	700 000	3 298 300	288 700	3 175 700	577 400	0	3 464 400	866 100	3 763 100	1 154 800	454 800	3 763 100	1 154 800	
ARVIDSJÄURS KOMMUN	5 835 600,00	1 288 000	7 123 600	648 400	6 484 000	1 296 800	8 800	7 780 800	1 945 700	8 429 200	2 583 600	1 305 600	8 429 200	2 583 600	
ARVIKA KOMMUN	23 193 900,00	4 600 000	27 793 900	2 577 100	28 349 100	5 154 200	554 200	30 925 200	7 731 300	33 502 300	10 308 400	5 708 400	33 502 300	10 308 400	
ASKERSUNDIS KOMMUN	10 007 100,00	1 500 000	11 507 100	1 111 900	12 239 900	2 223 800	723 800	13 342 800	3 335 700	14 454 700	4 447 600	2 947 600	14 454 700	4 447 600	
ÄVSTÅ KOMMUN	19 819 800,00	4 100 000	23 919 800	2 202 200	24 224 000	4 404 400	304 400	26 426 400	6 066 600	28 628 600	8 808 800	4 708 800	28 628 600	8 808 800	
BENGTSFORS KOMMUN	8 600 400,00	2 088 000	10 688 400	955 600	10 511 600	1 911 200	0	11 467 200	2 866 800	12 422 800	3 822 400	1 734 400	12 422 800	3 822 400	
BERGS KOMMUN	7 338 808,00	1 200 000	8 538 808	0	7 773 700	434 892	0	8 480 400	1 141 592	9 187 100	1 848 292	684 292	9 187 100	1 848 292	
BIERHOLMS KOMMUN	2 205 900,00	600 000	2 805 900	245 100	2 461 000	490 200	0	2 941 200	755 300	3 186 300	980 400	380 400	3 186 300	980 400	
BJURS KOMMUN	13 886 100,00	2 300 000	16 186 100	1 542 900	15 429 000	3 085 800	785 800	18 514 800	4 628 700	20 057 700	6 171 600	3 871 600	20 057 700	6 171 600	
BODENS KOMMUN	25 098 300,00	5 886 000	30 984 300	2 889 100	27 887 000	5 577 400	0	33 464 400	6 366 100	36 253 100	11 554 800	5 266 800	36 253 100	11 554 800	
BOLLEBYGDS KOMMUN	7 786 800,00	1 600 000	9 386 800	865 200	8 652 000	1 330 400	130 400	9 517 200	2 198 600	11 247 600	3 460 800	1 860 800	11 247 600	3 460 800	
BOLLNÄS KOMMUN	23 934 600,00	5 200 000	29 134 600	2 659 400	29 253 400	5 318 800	118 800	31 912 800	7 978 200	34 572 200	10 637 600	5 437 600	34 572 200	10 637 600	
BORGHOLMS KOMMUN	9 612 900,00	0	9 612 900	1 068 100	11 749 100	2 136 200	2 136 200	12 817 200	3 204 300	13 885 300	4 272 400	4 272 400	13 885 300	4 272 400	
BORLÄNGE KOMMUN	45 643 500,00	6 500 000	52 143 500	5 071 500	55 795 500	10 143 000	3 643 000	60 858 000	15 214 500	65 929 500	20 286 000	13 786 000	65 929 500	20 286 000	
BORÅS STAD	93 255 840,00	0	93 255 840	10 361 760	113 979 360	20 723 520	20 723 520	124 341 120	31 085 280	134 702 880	41 447 040	41 447 040	134 702 880	41 447 040	
BOTRYCKA KOMMUN	80 010 900,00	14 586 000	94 596 900	8 890 100	97 979 100	17 780 200	3 192 200	106 683 200	26 670 300	115 571 300	35 560 400	20 972 400	115 571 300	35 560 400	
BOXHOLMS KOMMUN	4 789 800,00	888 000	5 677 800	532 200	5 322 000	1 064 400	176 400	6 386 400	1 596 600	7 086 000	2 128 800	1 240 800	7 086 000	2 128 800	
BROMÖLLA KOMMUN	11 362 500,00	2 000 000	13 362 500	1 262 500	13 862 500	2 525 000	525 000	15 150 000	3 787 500	16 412 500	5 050 000	3 050 000	16 412 500	5 050 000	
BRÄCKE KOMMUN	5 816 700,00	1 000 000	6 816 700	646 300	7 109 300	1 292 600	0	7 755 600	1 938 900	8 401 900	2 585 200	897 200	8 401 900	2 585 200	
BURLÖVS KOMMUN	15 687 000,00	2 900 000	18 587 000	1 743 000	19 173 000	3 486 000	586 000	20 916 000	5 229 000	22 659 000	6 972 000	4 072 000	22 659 000	6 972 000	
BÄSTÅDS KOMMUN	12 977 100,00	2 200 000	15 177 100	1 441 900	15 860 900	2 883 800	683 800	17 302 800	4 325 700	18 744 700	5 767 600	3 567 600	18 744 700	5 767 600	
DALS-EDS KOMMUN	4 319 100,00	600 000	4 919 100	479 900	4 799 000	959 800	359 800	5 758 800	1 439 700	6 238 700	1 919 600	1 319 600	6 238 700	1 919 600	
DEGERFORS KOMMUN	8 577 900,00	1 500 000	10 077 900	953 100	10 484 100	1 906 200	406 200	11 437 200	2 859 300	12 390 300	3 812 400	2 312 400	12 390 300	3 812 400	
DOROTEA KOMMUN	2 785 010,00	700 000	3 485 010	0	3 485 700	247 690	0	3 308 400	523 390	3 988 100	799 090	99 090	3 988 100	799 090	
EDA KOMMUN	7 607 000,00	1 300 000	8 907 700	845 300	9 298 300	1 690 600	390 600	10 143 600	2 535 900	10 988 900	3 381 200	2 081 200	10 988 900	3 381 200	
EKERÖ KOMMUN	25 477 200,00	0	25 477 200	2 830 800	31 138 800	5 661 600	5 661 600	33 959 600	8 492 400	36 800 400	11 323 200	3 429 200	36 800 400	11 323 200	
EKSJÖ KOMMUN	14 958 200,00	3 200 000	18 158 200	1 659 800	18 257 000	3 319 600	119 600	19 371 600	4 979 400	21 577 400	6 639 200	3 429 200	21 577 400	6 639 200	
EMMABODA KOMMUN	8 260 052,00	1 600 000	9 860 052	748 948	9 909 900	1 649 848	49 848	10 810 800	2 550 748	11 711 700	3 451 648	1 851 648	11 711 700	3 451 648	
ENKÖPINGS KOMMUN	37 705 700,00	0	37 705 700	4 189 300	46 082 300	8 378 600	8 378 600	50 271 600	12 567 900	54 460 900	16 757 200	12 567 900	54 460 900	16 757 200	
ESKLTVINGA KOMMUN	88 864 560,00	17 300 000	106 164 560	9 873 840	124 477 680	2 447 680	118 486 080	138 359 920	29 621 520	162 981 440	39 495 360	22 195 360	162 981 440	39 495 360	
ESLÖVS KOMMUN	28 961 100,00	5 800 000	34 761 100	3 217 900	35 396 900	6 356 900	635 800	38 614 800	9 653 700	41 832 700	12 871 600	7 071 600	41 832 700	12 871 600	
ESKUNGA KOMMUN	5 082 300,00	1 000 000	6 082 300	564 700	6 211 700	1 129 400	129 400	6 776 400	1 694 100	7 341 100	2 258 800	1 258 800	7 341 100	2 258 800	
FAGERSTA KOMMUN	11 957 400,00	1 900 000	13 857 400	1 328 600	14 614 600	2 657 200	757 200	15 943 500	3 985 800	17 271 800	5 314 400	3 414 400	17 271 800	5 314 400	
FALKENBERGS KOMMUN	38 654 100,00	5 600 000	44 254 100	4 294 900	47 243 900	8 589 800	2 989 800	51 538 800	12 884 700	55 833 700	17 179 600	11 579 600	55 833 700	17 179 600	
FALKÖPINGS KOMMUN	18 821 959,00	0	18 821 959	14 424 041	36 570 600	17 748 641	17 748 641	39 895 200	21 073 241	43 219 800	24 397 841	24 397 841	43 219 800	24 397 841	
FALU KOMMUN	53 294 998,00	2 000 000	55 294 998	5 045 002	64 174 000	10 879 002	3 379 002	70 008 000	16 713 002	75 842 000	22 547 002	15 047 002	75 842 000	22 547 002	
FILIPSTADS KOMMUN	9 551 700,00	2 200 000	11 751 700	1 061 300	11 674 300	2 122 600	0	12 735 600	3 183 900	13 796 900	4 245 200	2 045 200	13 796 900	4 245 200	
FINSPÅNGS KOMMUN	19 035 000,00	4 100 000	23 135 000	2 115 000	23 265 000	4 230 000	130 000	25 380 000	6 945 000	27 485 000	8 460 000	4 860 000	27 485 000	8 460 000	
FLENS KOMMUN	14 617 800,00	2 500 000	17 117 800	1 624 200	17 866 200	3 248 400	748 400	19 490 400	4 872 600	21 114 600	6 496 800	3 996 800	21 114 600	6 496 800	
FORSHAGA KOMMUN	10 241 100,00	2 100 000	12 341 100	1 137 900	12 516 900	2 275 800	175 800	13 654 800	3 413 700	14 792 700	4 551 600	2 451 600	14 792 700	4 551 600	
FÄRGETANDA KOMMUN	5 845 500,00	1 300 000	7 145 500	649 500	7 145 500	1 299 000	0	7 794 000	1 948 500	8 443 500	2 598 000	1 298 000	8 443 500	2 598 000	
GAGNEFS KOMMUN	9 021 600,00	2 100 000	11 121 600	1 002 400	11 026 400	2 004 800	0	12 028 800	3 007 200	13 031 200	4 009 600	1 909 600	13 031 200	4 009 600	
GÄLLVARE KOMMUN	25 863 300,00	0	25 863 300	2 873 700	31 610 700	5 747 400	46 200	34 484 400	8 621 100	37 358 100	11 494 800	9 991 600	37 358 100	11 494 800	
GISTVÄDS KOMMUN	8 089 983,00	1 700 000	9 789 983	3 275 017	12 501 500	4 411 517	2 711 517	13 658 000	5 548 017	16 694 517	6 684 517	4 984 517	16 694 517	6 684 517	
GNESTA KOMMUN	8 759 700,00	1 500 000	10 659 700	973 300	10 706 300	1 946 600	646 600	11 679 600	2 919 900	12 652 900	3 893 200	2 593 200	12 652 900	3 893 200	
GNÖSjö KOMMUN	8 050 500,00	1 500 000	9 550 500	894 500	9 839 500	1 789 000	289 000	10 734 000	2 689 500	11 838 500	3 578 000	2 158 000	11 838 500	3 578 000	
GRÄSTORFS KOMMUN	5 067 000,00	1 100 000	6 167 000	563 000	6 193 000	1 126 000									




HAPARANDA KOMMUN	8 847 900,00	2 200 000	11 047 900	9 831 000	983 100	10 814 100	1 966 200	11 797 200	2 949 300	748 300	12 780 300	8 932 400	1 732 400
HEBY KOMMUN	12 379 500,00	2 700 000	15 079 500	13 755 000	1 375 500	15 130 500	2 751 000	16 506 000	4 126 500	1 426 500	17 881 500	5 502 000	2 802 000
HEDENRÅ KOMMUN	13 576 500,00	2 300 000	15 876 500	15 085 000	1 508 500	16 593 500	3 017 000	18 102 000	4 525 500	2 225 500	19 610 500	6 084 000	3 734 000
HERRLJUNGA KOMMUN	8 438 400,00	1 600 000	10 038 400	9 376 000	937 600	10 313 600	1 375 200	11 251 200	2 812 800	1 112 800	12 488 800	3 750 400	2 150 400
HÖ KOMMUN	8 084 700,00	1 688 000	9 772 700	8 983 000	898 300	9 881 300	1 066 900	10 779 600	2 694 900	1 179 600	11 677 900	3 593 200	1 905 200
HOFORS KOMMUN	7 256 961,00	2 388 000	9 644 961	8 589 000	2 331 039	9 920 039	3 289 839	11 505 600	4 248 639	1 860 639	12 464 400	5 207 439	1 819 439
HUDDINGE KOMMUN	91 213 200,00	17 288 000	108 501 200	101 348 000	10 134 800	111 482 800	20 269 600	121 617 600	30 404 400	13 116 400	131 752 400	40 539 200	23 251 200
HULDSVÄLLEN KOMMUN	33 569 100,00	6 900 000	40 469 100	37 239 000	3 729 900	41 028 900	7 495 800	44 758 800	11 189 700	4 289 700	47 887 700	14 919 600	8 019 600
HULTSFREDS KOMMUN	12 364 200,00	2 688 000	15 252 200	13 738 000	1 373 800	15 111 800	2 747 600	16 485 600	4 121 400	1 233 400	17 859 400	5 495 200	2 607 200
HYTTE KOMMUN	9 250 200,00	0	9 250 200	10 278 000	1 027 800	11 305 800	2 055 600	12 333 600	3 083 400	3 083 400	13 361 400	4 111 200	4 111 200
HÄBO KOMMUN	18 039 600,00	3 788 000	21 818 600	20 034 000	2 003 400	22 037 400	4 006 800	24 040 800	6 010 200	2 222 200	26 044 200	8 013 600	4 225 600
HÄLLEFORS KOMMUN	6 242 400,00	1 200 000	7 442 400	6 936 000	693 600	7 629 600	1 387 200	8 323 200	2 080 800	880 800	9 016 800	2 774 400	1 574 400
HÄRÉDALENS KOMMUN	2 300 000	3 000 000	5 300 000	10 224 000	1 022 400	11 246 400	2 044 800	12 268 800	3 067 200	767 200	13 291 200	4 089 600	1 789 600
HÄRNÖSÄNDS KOMMUN	22 279 500,00	3 688 000	25 967 500	24 755 000	2 475 500	27 230 500	4 951 000	29 706 000	7 426 500	3 758 500	32 181 500	9 902 000	6 214 000
HÄRRYDA KOMMUN	32 661 900,00	4 200 000	36 861 900	36 291 000	3 629 100	39 920 100	7 258 200	43 549 200	10 887 300	6 687 300	47 178 300	14 516 400	10 316 400
HÄSSLEHOLMS KOMMUN	45 038 500,00	8 600 000	54 008 500	50 565 000	5 066 500	55 631 500	10 113 000	60 678 000	15 169 500	6 569 500	65 734 500	20 226 000	11 626 000
HÖGANÄS KOMMUN	7 951 490,00	3 300 000	11 251 490	10 600 700	1 600 700	12 207 400	2 168 710	13 376 110	2 478 910	21 078 910	35 024 600	27 073 110	13 312 600
HÖGSBY KOMMUN	5 203 800,00	1 288 000	6 491 800	5 782 000	578 200	6 360 200	1 156 400	6 938 400	1 734 600	446 600	7 516 600	2 312 800	1 024 800
HÖRBY KOMMUN	13 434 300,00	2 400 000	15 834 300	14 927 000	1 482 700	16 419 700	2 985 400	17 912 400	4 478 100	2 078 100	19 405 100	5 970 800	3 570 800
HÖRÖS KOMMUN	14 139 000,00	0	14 139 000	15 770 000	1 577 000	17 347 000	3 154 000	18 924 000	4 731 000	2 924 000	20 501 000	6 308 000	6 308 000
JONKÖPINGS KOMMUN	4 564 800,00	1 200 000	5 764 800	5 072 000	572 800	5 644 800	1 014 400	6 086 400	1 521 600	321 600	6 593 600	2 028 800	828 800
JÄRFÄLLA KOMMUN	66 970 800,00	0	66 970 800	74 412 000	7 441 200	74 412 000	14 882 400	89 294 400	22 323 600	96 735 600	29 764 800	29 764 800	29 764 800
JÖNKÖPINGS KOMMUN	112 183 200,00	20 900 000	133 083 200	124 648 000	12 464 800	137 112 800	24 929 600	149 577 600	37 394 400	16 494 400	162 042 400	49 859 200	28 959 200
KALIX KOMMUN	14 600 700,00	3 000 000	17 600 700	16 223 000	1 602 300	17 845 300	3 244 600	19 467 600	4 866 900	1 866 900	21 089 900	6 489 200	3 489 200
KALMAR KOMMUN	58 208 400,00	11 500 000	69 708 400	64 576 000	6 467 600	71 143 600	12 995 200	77 611 200	19 402 800	7 902 800	84 078 800	25 870 400	14 370 400
KARLSBERGS KOMMUN	6 107 400,00	1 200 000	7 307 400	6 786 000	678 600	7 464 600	1 357 200	8 143 200	2 035 800	835 800	8 821 800	2 714 400	1 514 400
KARLSHAMNS KOMMUN	29 097 000,00	5 400 000	34 497 000	32 330 000	3 233 000	35 563 000	6 466 000	38 796 000	9 699 000	4 299 000	42 029 000	12 932 000	7 532 000
KARLSKOGA KOMMUN	27 048 600,00	4 400 000	31 448 600	30 064 000	3 005 400	33 069 400	6 010 800	36 064 800	9 016 200	4 616 200	39 070 200	12 021 600	7 621 600
KARLSKRONA KOMMUN	79 515 200,00	8 100 000	87 615 200	82 468 000	7 462 200	89 930 000	14 882 400	97 217 600	19 304 400	11 704 400	83 652 400	25 739 200	17 639 200
KARLTADS KOMMUN	57 916 000,00	16 000 000	73 916 000	68 350 000	8 835 000	77 185 000	12 869 600	106 020 000	26 506 000	10 506 000	114 855 000	35 340 000	19 340 000
KATRINEHOLMS KOMMUN	25 699 875,00	4 300 000	29 999 875	34 765 000	9 055 125	4 755 125,00	12 530 625	41 706 000	16 006 125	11 706 125	45 181 500	19 481 625	15 181 625
KILS KOMMUN	10 620 000,00	2 300 000	12 920 000	11 800 000	1 180 000	12 980 000	2 360 000	14 160 000	3 540 000	1 240 000	15 340 000	4 720 000	2 420 000
KILS KOMMUN	8 815 500,00	2 000 000	10 815 500	9 795 000	979 500	10 774 500	1 959 000	11 754 000	2 938 500	598 500	12 733 500	3 918 000	1 918 000
KIRUNA KOMMUN	20 916 900,00	4 600 000	25 516 900	23 241 000	2 324 100	25 565 100	4 648 200	27 889 200	6 972 300	2 372 300	30 213 300	9 264 000	6 984 000
KLIPPANS KOMMUN	15 715 800,00	0	15 715 800	17 462 000	1 746 200	19 208 200	3 492 400	20 954 400	5 238 600	2 700 600	22 700 600	6 984 800	4 984 800
KNIVSTA KOMMUN	14 494 500,00	2 588 000	17 082 500	16 105 000	1 610 500	17 715 500	3 221 000	19 326 000	4 831 500	2 243 500	20 936 500	6 442 000	3 854 000
KRAMFORS KOMMUN	16 523 100,00	4 200 000	20 723 100	18 359 000	1 835 900	20 194 900	3 671 800	22 039 800	5 507 700	1 807 700	23 866 700	7 343 600	3 143 600
KRISTIANSTADS KOMMUN	73 648 400,00	10 600 000	84 248 400	81 826 000	8 182 600	90 008 600	16 365 200	98 191 200	24 547 800	13 947 800	106 373 800	32 730 400	22 130 400
KRISTINEHAMNS KOMMUN	21 702 600,00	4 200 000	25 902 600	24 114 000	2 411 400	26 525 400	4 822 800	28 956 800	7 234 200	3 034 200	31 348 200	9 645 600	5 445 600
KRUMKORS KOMMUN	13 183 200,00	2 700 000	15 883 200	14 648 000	1 464 800	16 112 800	2 929 600	17 577 600	4 394 400	1 694 400	19 042 400	5 859 200	3 159 200
KUMLA KOMMUN	18 914 400,00	2 800 000	21 714 400	20 016 000	2 101 600	21 117 600	4 003 200	25 219 200	6 304 800	4 104 800	27 320 000	8 406 400	6 206 400
KUNGSBACKA KOMMUN	71 229 600,00	7 200 000	79 149 600	79 144 000	7 914 400	87 058 400	15 828 800	94 977 800	23 745 200	15 943 200	109 887 200	31 657 600	23 857 600
KUNGSBÄCKA KOMMUN	7 442 100,00	1 200 000	8 642 100	8 269 000	826 900	9 095 900	1 653 800	9 922 800	2 480 700	1 280 700	10 749 700	3 307 600	2 107 600
KUNGSÖRS KOMMUN	38 100 600,00	7 500 000	45 600 600	42 334 000	4 233 400	46 567 400	8 468 800	50 800 800	12 700 200	5 200 200	55 084 200	16 993 600	9 433 600
KUNGSÅLVS KOMMUN	9 069 533,00	0	9 069 533	31 705 000	22 635 467	34 875 500	25 805 967	38 046 000	28 976 467	28 976 467	41 216 500	32 146 967	32 146 967
KÄVLINGE KOMMUN	22 838 400,00	5 000 000	27 838 400	25 376 000	2 537 600	27 913 600	5 075 200	30 451 200	7 612 800	2 612 800	32 988 800	10 150 400	5 150 400
KÖPINGS KOMMUN	21 402 900,00	3 900 000	25 302 900	23 781 000	2 378 100	26 159 100	4 756 200	28 537 200	7 134 300	3 015 300	30 915 300	9 512 400	5 612 400
LAHOLMS KOMMUN	39 216 600,00	4 900 000	44 116 600	43 574 000	4 357 400	47 931 400	8 714 800	52 288 800	13 072 200	8 172 200	56 646 200	17 429 600	12 529 600
LAXÅ KOMMUN	5 097 600,00	1 000 000	6 097 600	5 664 000	566 400	6 230 400	1 132 800	6 796 800	1 699 200	699 200	7 363 200	2 265 600	1 265 600
LEKEBERGS KOMMUN	6 742 800,00	1 000 000	7 742 800	7 492 000	749 200	8 241 200	1 498 400	9 990 400	2 247 600	1 247 600	9 739 600	2 996 800	1 996 800
LEKSÅNDS KOMMUN	13 726 800,00	2 700 000	16 426 800	15 252 000	1 525 200	16 777 200	3 050 400	18 302 400	4 575 600	1 875 600	19 827 600	6 100 800	3 400 800
LERUMS KOMMUN	20 101 040,00	6 800 000	26 901 040	24 568 000	2 466 960	26 034 960	4 624 800	31 081 600	30 980 560	24 180 560	55 338 400	35 237 360	28 437 360
LESSEBO KOMMUN	7 430 400,00	1 600 000	9 030 400	8 256 000	825 600	9 081 600	1 651 200	9 907 200	2 676 800	1 476 800	10 732 800	3 302 400	1 702 400
LIDKÖPINGS KOMMUN	34 884 900,00	6 800 000	41 684 900	38 761 000	3 876 100	42 637 100	7 752 200	46 513 200	11 623 300	4 828 300	50 389 300	15 504 400	8 704 400
LILLA EDETS KOMMUN	11 860 200,00	2 700 000	14 560 200	13 178 000	1 317 800	14 495 800	2 635 600	15 813 600	3 953 400	1 253 400	17 131 400	5 271 200	2 571 200
LINDSEBERGS KOMMUN	20 942 100,00	3 200 000	24 142 100	22 269 000	2 326 900	24 595 900	4 659 800	27 922 800	6 990 700	3 780 700	30 249 700	9 307 600	6 107 600
LINDKÖPINGS KOMMUN	128 388 240,00	0	128 388 240	146 653 600	14 265 360	161 918 960	28 530 720	171 184 320	42 796 080	42 796 080	186 449 680	57 061 440	57 061 440
LUNGBY KOMMUN	24 769 800,00	4 600 000	29 369 800	27 522 000	2 752 200	30 274 200	5 504 400	33 026 400	8 256 600	3 656 600	35 778 600	11 008 800	6 410 800
LJUSDALES KOMMUN	17 124 300,00	3 500 000	20 624 300	19 027 000	1 902 700	20 929 700	3 805 400	22 832 400	5 708 100	2 208 100	24 735 100	7 610 800	4 118 800
LJUSNÄRS KOMMUN	20 651 400,00	888 000	21 539 400	20 424 000	1 117 400	21 541 400	982 600	22 839 000	5				











ÖREBRO KOMMUN	118 884 960,00	14 188 000	133 094 400	13 209 440	0,00	145 303 840	26 418 880	12 230 880	158 513 280	39 628 320	25 440 320	171 722 720	52 837 760	38 649 760
ÖRKELLUNGA KOMMUN	8 759 700,00	1 800 000	9 733 000	973 300	0,00	10 706 300	1 946 600	146 600	11 679 600	2 919 900	1 119 900	12 652 900	3 893 200	2 093 200
ÖRNSKÖLDVIKS KOMMUN	49 723 200,00	10 600 000	55 248 000	5 524 800	0,00	60 772 800	11 049 600	449 600	66 297 600	16 574 400	5 974 400	71 822 400	22 099 200	11 499 200
ÖSTHAMNARS KOMMUN	19 734 300,00	3 800 000	21 927 000	2 192 700	0,00	24 119 700	4 385 400	585 400	26 312 400	6 578 100	2 718 100	28 505 100	8 770 800	4 970 800
ÖSTRA GÖINGE KOMMUN	12 691 800,00	2 400 000	14 102 000	1 410 200	0,00	15 512 200	2 820 400	420 400	16 922 400	4 230 600	1 830 600	18 332 600	5 640 800	3 240 800
ÖVERKALIX KOMMUN	3 068 100,00	800 000	3 409 000	340 900	0,00	3 749 900	681 800	0	4 090 800	1 022 700	212 700	4 431 700	1 363 600	563 600
ÖVERTORNEÅ KOMMUN	4 142 700,00	888 000	4 603 000	460 300	0,00	5 063 300	920 600	32 600	5 523 600	1 380 900	492 900	5 983 900	1 841 200	953 200
REGION BLEKINGE	6 467 806,00	0	31 921 200	25 453 394	25 453 394,00	35 113 320	28 645 514	28 645 514	38 305 440	31 837 634	31 837 634	41 497 560	35 029 754	35 029 754
REGION KALMARLÄN	9 817 840,00	0	49 089 200	39 271 360	39 271 360,00	53 998 120	44 180 280	44 180 280	58 307 040	49 089 200	49 089 200	63 815 960	53 998 120	53 998 120
REGION DALARNA	50 585 040,00	0	56 205 600	5 620 560	5 620 560,00	61 826 160	11 241 120	11 241 120	67 446 720	16 861 680	16 861 680	73 067 280	22 482 240	22 482 240
REGION JÄMTLAND HÄRJEDELEN	17 805 452,00	0	26 162 000	8 356 548	8 356 548,00	28 778 200	10 972 748	10 972 748	31 394 400	13 588 948	13 588 948	34 010 600	16 205 148	16 205 148
REGION SÖRMILAND	50 519 880,00	16 688 000	56 133 200	5 613 320	0,00	61 746 520	11 226 640	0	67 359 840	16 839 960	151 960	72 973 160	22 453 280	5 765 280
REGION ÖPPSALA	17 435 306,00	12 488 000	76 742 600	59 307 294	46 819 294,00	84 416 860	66 981 554	54 493 554	92 091 120	74 655 834	60 167 814	99 765 380	82 330 074	69 842 074
REGION VÄRMLAND	49 444 380,00	11 500 000	54 938 200	5 493 820	0,00	60 432 020	10 987 640	0	65 025 840	16 481 460	4 981 460	71 419 660	21 975 280	10 475 280
REGION ÖREBRO LÄN	51 867 000,00	17 000 000	57 630 000	5 763 000	0,00	63 393 000	11 526 000	0	69 156 000	17 289 000	239 000	74 919 000	23 052 000	6 052 000
REGION GÄVLEBORG	12 084 730,00	24 300 000	57 476 400	45 391 670	21 091 670,00	63 224 040	51 139 310	26 839 310	68 371 680	56 886 950	32 536 950	74 719 320	62 634 590	38 334 590
REGION KRONBERG	34 446 420,00	0	38 273 800	3 827 380	3 827 380,00	42 101 180	7 654 760	7 654 760	45 928 560	11 482 140	11 482 140	49 755 940	15 309 520	15 309 520
REGION NORRBOTTEN	10 405 465,00	9 700 000	50 018 600	39 613 135	29 913 135,00	55 020 460	44 614 995	34 914 995	60 022 320	49 616 855	39 916 855	65 024 180	54 618 715	44 918 715
REGION VÄSTERBOTTEN	48 627 720,00	0	54 030 800	5 403 080	5 403 080,00	59 433 880	10 806 160	10 806 160	64 836 960	16 209 240	16 209 240	70 240 040	21 612 320	21 612 320
REGION VÄSTMANLAND	47 106 540,00	10 088 000	52 340 600	5 234 060	0,00	57 574 660	10 468 120	380 120	62 808 720	15 702 180	5 614 180	68 042 780	20 936 240	10 848 240

